

ActiveX 作動設定の推奨方法 (インターネットエクスプローラ例)

ActiveX をご利用上の場合の注意 (重要)

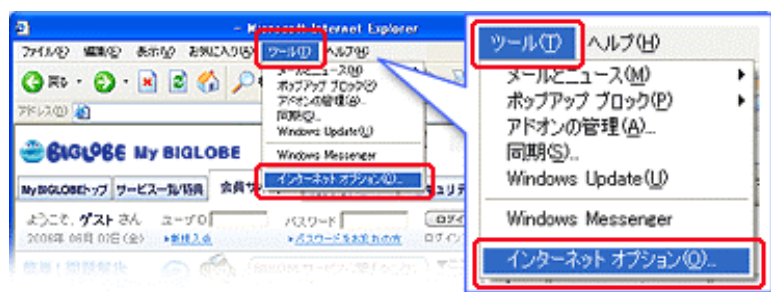
ActiveX の機能を利用すると、外部からその ActiveX が作動するコンピュータを操作することが可能になります。使い方しだいでは非常に便利なツールですが、悪意を持った第三者が作成した ActiveX のプログラムをインストールして作動させると、そのコンピュータは外部から不正にその第三者に操作されてしまいます。

万全ではないですがインターネットエクスプローラの場合で、ActiveX の作動を許可してインストールして利用する場合には以下の推奨設定にすることをお勧めします。

ActiveX を推奨設定にする。

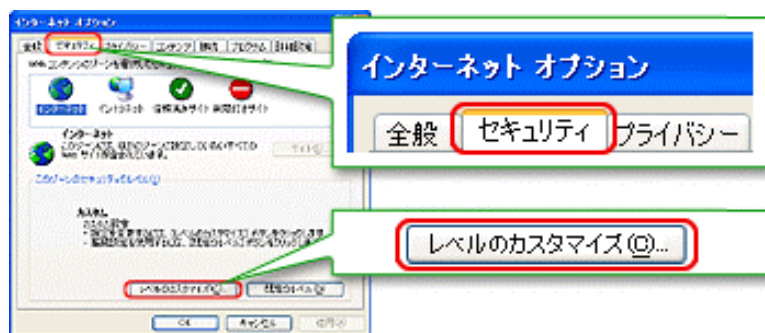
1. 「インターネットオプション」ウィンドウを開きます。

[ツール] [インターネットオプション(O)] をクリック



2. 「セキュリティの設定」ウィンドウを開きます。

[セキュリティ] [レベルのカスタマイズ(C)] をクリック



3. 「ActiveXコントロールとプラグイン」の変更を下記に設定します。

- 3.1) ActiveX コントロールとプラグインの実行

「有効にする」

- 3.2) スクリプトを実行しても安全だとマークされていない ActiveX コントロールの初期化スクリプトの実行

「無効にする」

- 3.3) スクリプトを実行しても安全だとマークされている ActiveX コントロールのスクリプトの実行

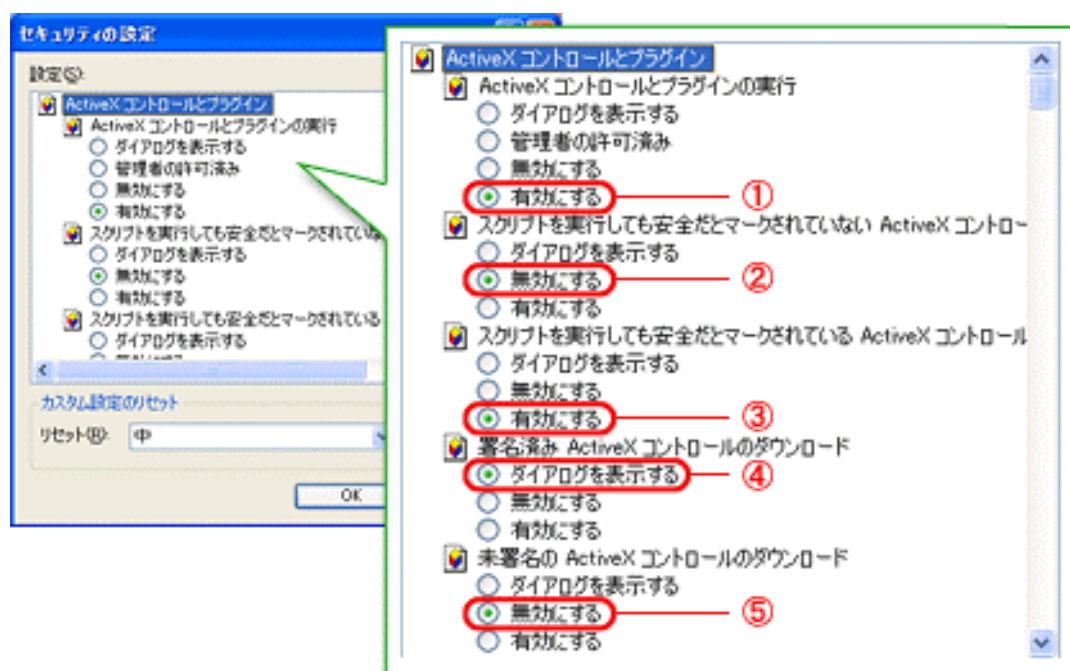
「有効にする」

- 3.4) 署名済み ActiveX コントロールのダウンロード

「ダイアログを表示する」

- 3.5) 未署名の ActiveX コントロールのダウンロード

「無効にする」



4. 設定変更を完了する

「セキュリティの設定」ウィンドウの [OK] をクリックする。

「インターネットオプション」ウィンドウの [OK] をクリックする。